

TEILINTEGRIERT
VAN
ALKOVEN

ETRVSCO[®]
SMPLTE

design in motion

ETRVSCO®

FEEL WELCOME ...
FEEL ETRUSCO.

design in motion




EINFACH LOSFAHREN UND JEDE SEKUNDE GENIESSEN.
ERLEBEN, WIE SICH DIE LANDSCHAFT VERÄNDERT.
JEDEN MORGEN VOR EINEM NEUEN PANORAMA ERWACHEN.

IT'S YOUR TIME TO TRAVEL.



TEILINTEGRIERT

Unterwegs und gleichzeitig zu Hause.
Bereit, die Welt zu erobern. Die Teilintegrierten
von Etrusco: Vielfältig und ultimativ variabel.
Top-Seller unter den Reisemobilen.
Serienmäßig alles für den Traumurlaub dabei.
Zum Wohlfühlen und Entspannen:
Das komfortable Fahrzeug, das eigene Bett,
die Küche, das Bad – und die gute Laune.





FREIHEIT IN IHRER SCHÖNSTEN FORM


HIGHLIGHTS IN SERIE



**Aufbautür
mit Fenster
und Ablage**



**Soft-Close
Systeme in
Dachschränken
und Schubladen**



**Energieeffiziente
LED-Beleuchtung
im Innenraum**




**Geräumige
Heckgaragen mit
Sicherungsösen
und Antirutsch-
matten.**



WOHNWELT



CAMPANIA



AOSTA



EMILIA
(Option
type X)



T 7400 QBC

4
 2 (5)
 740 cm
 3.500 (3.650)



T 7400 QB

4 (5)
 2 (5)
 740 cm
 3.500 (3.650)



T 7400 SBC

4
 2 (5)
 740 cm
 3.500 (3.650)



T 7400 SB

4 (5)
 2 (5)
 740 cm
 3.500 (3.650)



T 7300 SB

4 (5)
 2 (5)
 735 cm
 3.500 (3.650)




T 6900 QB

4
 2 (5)
 697 cm
 3.500 (3.650)



T 6900 SB

4
 2 (4)
 696 cm
 3.500 (3.650)



T 6900 DB

4 (5)
 2 (5)
 696 cm
 3.500 (3.650)



T 5900 FB

4
 2
 595 cm
 3.500 (3.650)



T 7300 SB



T 7400 QBC

EIN MOBILES WOHNKONZEPT FÜR GROSSE UND KLEINE ENTDECKER.

Gelungenes Wohlfühl-Ambiente mit jeder Menge Freiraum und Platz für persönliche Reisebegleiter.

Die Stilwelten immer am Punkt: von lässig bis behaglich. Cleane Farben und abgestimmte Materialien schaffen Leichtigkeit. Starker Auftritt: Preis-Leistung genial.



T 6900 SB



SCHLAFBEREICH

Variationenreiche Schlafplätze: Im französischen Bett, Doppel- oder Queensize-Bett Energie tanken und mit Power in den nächsten Tag starten. Gleich darüber: Alles zum Verstauen und Verstecken.





Flexibel gelöst: Einzelbetten,
die sich zu einer
gemütlichen Kuschelfläche
verbinden lassen. Und die
klimaregulierenden Matratzen
sorgen für ein wohliges
Schlaferlebnis



KÜCHE


So macht Kochen Freude. Die Küchenzeile: Hochwertig, funktional und für den kleinen und großen Hunger gerüstet. Hier wird gegessen und gelebt. Ein Top-Spot für geselliges Beisammensein.





Und wenn der nächste Supermarkt mal nicht auf der Strecke liegt: Der Kühlschrank mit extra viel Volumen ist wie geschaffen für Reiseproviant.

TEILINTEGRIERT




TECHNISCHE DATEN

| | | T 7400 QBC | T 7400 QB |
|--|---------|----------------------------|----------------------------|
| Länge / Breite / Höhe | cm | 740 / 232 / 290 | 740 / 232 / 290 |
| Innenhöhe | cm | 210 | 210 |
| Basis Motorisierung | | 2,3 l MJet | 2,3 l MJet |
| Leistung kW (PS) | kW (PS) | 88 (120) | 88 (120) |
| Chassis - Typ | | Fiat Tiefrahmen | Fiat Tiefrahmen |
| Masse in fahrbereitem Zustand | kg | 2.900 | 2.860 |
| Zuladung | kg | 600 | 640 |
| Technisch zul. Gesamtmasse | kg | 3.500 | 3.500 |
| Mögliche Auflastung (optional) | kg | 3.650 (OPT) | 3.650 (OPT) |
| Anhängel. 12% gebremst / ungebremst | kg | 2.000 / 750 | 2.000 / 750 |
| Bereifung | | 215/70 R 15 CP | 215/70 R 15 CP |
| Radstand | cm | 404 | 404 |
| Zulässige Personenzahl bei 3,5 t Gesamtmasse ¹⁾ | | 4 | 4 / 5 (OPT) ¹⁾ |
| Schlafplätze | | 2 / 5 (OPT) | 2 / 5 (OPT) |
| Liegeflächen Hubbett ³⁾ | cm | 193 x 132 (OPT) | 195 x 140/110 (OPT) |
| Liegefläche Mitte ³⁾ | cm | 200x115 (OPT) | 210x65 (OPT) |
| Liegefläche Heck ³⁾ | cm | 190x150 | 195x150 |
| Kühlschrank / davon Frosterfach | l | 113 / 14 167 / 29 (OPT) | 113 / 14 167 / 29 (OPT) |
| Wasservorrat inkl. Boiler (red.Vol.) ²⁾ / Abwassertank | l | 116 (20) / 92 | 122 (20) / 92 |
| Batterie / Ladegerät | Ah/A | 95/18 | 95/18 |
| Steckdosen 230 V | | 3 (5 OPT) | 3 (5 OPT) |
| Steckdosen 12 V | | 1 | 1 |
| USB-Steckdose (einfach / doppel) | | 2 / 1 | 2 / 1 |
| Heizung | | Combi 6 | Combi 6 |
| Drehbarer Fahrersitz | | • | • |
| Drehbarer Beifahrersitz | | • | • |
| Lichtes Maß Stauraumklappe ⁴⁾ / Staufachklappe B x H | r in cm | 93x90 | 105x90 |
| | l in cm | 93x90 | 65x90 |



| T 7400 SBC | T 7400 SB | T 7300 SB | T 6900 QB | T 6900 SB |
|---|---|---|----------------------------|---|
| 740 / 232 / 290 | 740 / 232 / 290 | 735 / 232 / 290 | 697 / 232 / 290 | 696 / 232 / 290 |
| 210 | 210 | 210 | 210 | 210 |
| 2,3 l MJet | 2,3 l MJet | 2,3 l MJet | 2,3 l MJet | 2,3 l MJet |
| 88 (120) | 88 (120) | 88 (120) | 88 (120) | 88 (120) |
| Fiat Tieffrahmen | Fiat Tieffrahmen | Fiat Tieffrahmen | Fiat Tieffrahmen | Fiat Tieffrahmen |
| 2900 | 2.860 | 2.810 | 2.790 | 2.780 |
| 600 | 640 | 690 | 710 | 720 |
| 3.500 | 3.500 | 3.500 | 3.500 | 3.500 |
| 3.650 (OPT) | 3.650 (OPT) | 3.650 (OPT) | 3.650 (OPT) | 3.650 (OPT) |
| 2.000 / 750 | 2.000 / 750 | 2.000 / 750 | 2.000 / 750 | 2.000 / 750 |
| 215/70 R 15 CP | 215/70 R 15 CP | 215/70 R 15 CP | 215/70 R 15 CP | 215/70 R 15 CP |
| 404 | 404 | 404 | 404 | 380 |
| 4 | 4 / 5 (OPT) ¹⁾ | 4 / 5 (OPT) ¹⁾ | 4 | 4 |
| 2 / 5 (OPT) | 2 / 5 (OPT) | 2 / 5 (OPT) | 2 / 5 (OPT) | 2 / 4 (OPT) |
| 193 x 132 (OPT) | 195 x 140/110 (OPT) | 195 x 140/110 (OPT) | 195 x 140/110 (OPT) | 195 x 140/110 (OPT) |
| 200x115 (OPT) | 210x65 (OPT) | 210x100 (OPT) | 210x65/45 (OPT) | - |
| 1x205x80 1x210x80 205/210x210 (OPT) | 1x210x80 1x215x80 210/215x210 (OPT) | 1x205x80 1x210x80 205/210x210 (OPT) | 190x150 | 1x190x80 1x200x80 190/200x210 (OPT) |
| 113 / 14 167 / 29 (OPT) | 113 / 14 167 / 29 (OPT) | 113 / 14 167 / 29 (OPT) | 113 / 14 167 / 29 (OPT) | 113 / 14 167 / 29 (OPT) |
| 116 (20) / 92 | 122 (20) / 92 | 122 (20) / 92 | 122 (20) / 92 | 122 (20) / 92 |
| 95/18 | 95/18 | 95/18 | 95/18 | 95/18 |
| 3 (5 OPT) | 3 (5 OPT) | 2 (4 OPT) | 3 (5 OPT) | 3 (5 OPT) |
| 1 | 1 | 1 | 1 | 1 |
| 2 / 1 | 2 / 1 | 2 / 1 | 2 / 1 | 2 / 1 |
| Combi 6 | Combi 6 | Combi 6 | Combi 6 | Combi 6 |
| • | • | • | • | • |
| • | • | • | • | • |
| 93x115 | 95x110 | 95x110 | 75x90 | 95x110 |
| 93x115 (OPT) | 75x80 (OPT) | 75x80 (OPT) | 75x90 | 75x80 (OPT) |

TEILINTEGRIERT



TECHNISCHE DATEN

| | | T 6900 DB | T 5900 FB |
|--|---------|----------------------------|-------------------|
| Länge / Breite / Höhe | cm | 696 / 232 / 290 | 595 / 232 / 290 |
| Innenhöhe | cm | 210 | 195 |
| Basis Motorisierung | | 2,3 l MJet | 2,3 l MJet |
| Leistung kW (PS) | kW (PS) | 88 (120) | 88 (120) |
| Chassis - Typ | | Fiat Tieffrahmen | Fiat Leiterrahmen |
| Masse in fahrbereitem Zustand | kg | 2.805 | 2.680 |
| Zuladung | kg | 695 | 820 |
| Technisch zul. Gesamtmasse | kg | 3.500 | 3.500 |
| Mögliche Auflastung (optional) | kg | 3.650 (OPT) | 3.650 (OPT) |
| Anhängel. 12% gebremst / ungebremst | kg | 2.000 / 750 | 2.000 / 750 |
| Bereifung | | 215/70 R 15 CP | 215/70 R 15 CP |
| Radstand | cm | 404 | 345 |
| Zulässige Personenzahl bei 3,5 t Gesamtmasse ¹⁾ | | 4 / 5 (OPT) ¹⁾ | 4 ¹⁾ |
| Schlafplätze | | 2 / 5 (OPT) | 2 |
| Liegeflächen Hubbett ³⁾ | cm | 195 x 140/110 (OPT) | - |
| Liegefläche Mitte ³⁾ | cm | 210x65 (OPT) | - |
| Liegefläche Heck ³⁾ | cm | 210x140/130 | 200x135/115 |
| Kühlschrank / davon Frosterfach | l | 113 / 14 167 / 29 (OPT) | 113 / 14 |
| Wasservorrat inkl. Boiler (red.Vol.) ²⁾ / Abwassertank | l | 122 (20) / 92 | 122 (20) / 92 |
| Batterie / Ladegerät | Ah/A | 95/18 | 95/18 |
| Steckdosen 230 V | | 3 (5 OPT) | 3 (5 OPT) |
| Steckdosen 12 V | | 1 | 1 |
| USB-Steckdose (einfach / doppel) | | 2 / 1 | 2 / 1 |
| Heizung | | Combi 6 | Combi 6 |
| Drehbarer Fahrersitz | | • | • |
| Drehbarer Beifahrersitz | | • | • |
| Lichtes Maß Stauraumklappe ⁴⁾ / Staufachklappe B x H | r in cm | 65x105 | - |
| | l in cm | 65x75 (OPT) | 65x75 |



DISCOVER
MORE





VAN

Urlaub, das kann überall sein.
Der einzige Plan: Keinen festen
Plan zu haben.

Mit einem Etrusco-Van einfach
dort halten, wo es am schönsten
ist. 2,14 Meter breit sind eine
Ansage: Keiner ist so wendig und
kompakt zugleich. Das Mehr an
Möglichkeiten genießen und die
Lust den Tag bestimmen lassen.
Ready for departure? Let's go!



FREIHEIT IN IHRER SCHÖNSTEN FORM

HIGHLIGHTS IN SERIE




Praktisches und platzsparendes Vario-Bad.



Soft-Close Systeme in Dachschränken und Schubladen



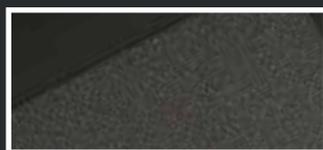
Geräumiger Kühlschrank



Geräumige Heckgarage mit flexiblen Befestigungsösen



WOHNWELT



SICILIA



EMILIA
(Option type X)



V 5900 DB

ETRVSCO[®]

VAN MODELLE



V 6600 SB



V 5900 DB

-  4
-  2
-  665 cm
-  3.500 (3.650)

-  4
-  2 (3)
-  595 cm
-  3.500 (3.650)





V 6600 SB

KOMPAKTES RAUMWUNDER

Charakteristisch: Der Mix aus klarer Design-Sprache und schlaun Details. Szenenwechsel zwischen soften und hellen Farben. Auf Reisen ein wahres Zuhause. Großzügig wohnen und herrlich schlafen. Jeder Zentimeter perfekt genutzt. Raumfeeling neu definiert.








DISCOVER
MORE



VAN



TECHNISCHE DATEN

| | | V 6600 SB | V 5900 DB |
|--|--------------------|---|---------------------------|
| Länge / Breite / Höhe | cm | 665 / 214 / 271 | 595 / 214 / 271 |
| Innenhöhe | cm | 195 | 195 |
| Basis Motorisierung | | 2,3 l MJet | 2,3 l MJet |
| Leistung kW (PS) | kW (PS) | 88 (120) | 88 (120) |
| Chassis - Typ | | Fiat Tiefframen | Fiat Leiterrahmen |
| Masse in fahrbereitem Zustand | kg | 2.620 | 2.550 |
| Zuladung | kg | 880 | 950 |
| Technisch zul. Gesamtmasse | kg | 3.500 | 3.500 |
| Mögliche Auflastung (optional) | kg | 3.650 (OPT) | 3.650 (OPT) |
| Anhängel. 12% gebremst / ungebremst ¹⁾ | kg | 2.000 / 750 | 2.000 / 750 |
| Bereifung | | 215/70 R 15 CP | 215/70 R 15 CP |
| Radstand | cm | 380 | 345 |
| Zulässige Personenzahl bei 3,5 t Gesamtmasse ¹⁾ | | 4 | 4 |
| Schlafplätze ²⁾ | | 2 | 2 / 3 (OPT) |
| Liegefläche Mitte ⁴⁾ | cm | - | 192x65/45 |
| Liegefläche Heck ⁴⁾ | cm | 1 x 200 x 70 1 x 195 x 80 200/195 x 194 (OPT) | 194 x 140 / 130 |
| Kühlschrank / davon Frosterfach | l | 89 / 11 | 89 / 11 |
| Wasservorrat inkl. Boiler (red.Vol.) ³⁾ / Abwassertank | l | 116 (20) / 92 | 116 (20) / 92 |
| Batterie / Ladegerät | Ah/A | 95/18 | 95/18 |
| Steckdosen 230 V | | 2 (4 OPT) | 2 (4 OPT) |
| Steckdosen 12 V | | 1 | 1 |
| USB-Steckdose (doppelt) | | 1 | 1 |
| Heizung | | Combi 4 | Combi 4 |
| Drehbarer Fahrersitz & Beifahrersitz | | • | • |
| Lichtes Maß Stauraumklappe ⁵⁾ / Staufachklappe B x H | r in cm l in cm | 70 x 105 70 x 75 (OPT) | 65 x 110 45 x 85 (OPT) |



ALKOVEN

Families are welcome: Die Welt im eigenen Rhythmus entdecken. Freiheit voller Komfort und mit extra viel Raum fürs Wohnen. Mit dem Alkoven von Etrusco immer dort sein, wo das Leben gerade Geschichten schreibt. Sich auf Um- und Nebenwegen überraschen lassen. Für Erinnerungen, die bleiben.



FREIHEIT IN IHRER SCHÖNSTEN FORM




HIGHLIGHTS IN SERIE



Komfortables Fahrerhaus durch hochklappbares Alkovenbett



Soft-Close Systeme in Dachschränken und Schubladen




Garage wie beim V




Komfortables und geräumiges Badezimmer




WOHNWELT



CAMPANIA



AOSTA



EMILIA
(Option type X)



ETRVSCO®

ALKOVEN MODELLE



A 7300 DB



A 6600 BB

👤 4 (6)

🛏 6

↔ 725 cm


📦 3.500 (3.650)

👤 4 (6)

🛏 6

↔ 670 cm

📦 3.500 (3.650)





A 6600 BB

LEISTBARER LUXUS

Beeindruckend wie einladend: Enorm viel Platz für ein freies Lebensgefühl. Heute hier, morgen dort. Überall: Komfort. Ein clean-moderner Wohnbereich in grau und Naturtönen transportiert Coolness. Materialmix, so genial wie die Aussicht. Highlights in Serie – für die spannendste Reisegruppe der Welt: die Familie.



A 7300 DB



ZEIT FÜR TRÄUME.

Übereinander im Stockbett oder nebeneinander im großzügigen Doppelbett. Extra viel Schlafplatz über dem Fahrerhaus. Relaxen und die Sterne beobachten.



A 6600 BB



ALKOVEN



TECHNISCHE DATEN

| | | A 7300 DB | A 6600 BB |
|--|---------|----------------------------|----------------------------|
| Länge / Breite / Höhe | cm | 725 / 232 / 314 | 670 / 232 / 314 |
| Innenhöhe | cm | 210 | 210 |
| Basis Motorisierung | | 2,3 l MJet | 2,3 l MJet |
| Leistung kW (PS) | kW (PS) | 88 (120) | 88 (120) |
| Chassis - Typ | | Fiat Tiefrahmen | Fiat Tiefrahmen |
| Masse in fahrbereitem Zustand | kg | 2.885 | 2.835 |
| Zuladung | kg | 615 | 665 |
| Technisch zul. Gesamtmasse | kg | 3.500 | 3.500 |
| Mögliche Auflastung (optional) | kg | 3.650 (OPT) | 3.650 (OPT) |
| Anhängel. 12% gebremst / ungebremst | kg | 2.000 / 750 | 2.000 / 750 |
| Bereifung | | 215/70 R 15 CP | 215/70 R 15 CP |
| Radstand | cm | 404 | 404 |
| Zulässige Personenzahl bei 3,5 t Gesamtmasse ¹⁾ | | 4 / 6 (OPT) ¹⁾ | 4 / 6 (OPT) ¹⁾ |
| Schlafplätze | | 6 | 6 |
| Liegeflächen Hubbett ³⁾ | cm | 210x160 | 210x160 |
| Liegefläche Mitte ³⁾ | cm | 185x100 | 185x100 |
| Liegefläche Heck ³⁾ | cm | 210x150/135 | 1x210x85 1x205x80 |
| Kühlschrank / davon Frosterfach | l | 113 / 14 167 / 29 (OPT) | 113 / 14 167 / 29 (OPT) |
| Wasservorrat inkl. Boiler (red.Vol.) ²⁾ / Abwassertank | l | 122 (20) / 92 | 122 (20) / 92 |
| Batterie / Ladegerät | Ah/A | 95/18 | 95/18 |
| Steckdosen 230 V | | 2 (4 OPT) | 2 (4 OPT) |
| Steckdosen 12 V | | 1 | 1 |
| USB-Steckdose (einfach/doppel) | | 2 / 1 | - / 1 |
| Heizung | | Combi 6 | Combi 6 |
| Drehbarer Fahrersitz | | - | - |
| Drehbarer Beifahrersitz | | - | - |
| Lichtes Maß Stauraumklappe ⁴⁾ / Staufachklappe B x H | r in cm | 105x120 | 65x120 |
| | l in cm | 105x80 (OPT) | 60x100 (OPT) |

Fußnoten S. 36

r = rechts

l = links

OPT = optional

• = Serie

- = nicht möglich



DISCOVER
MORE



FUSSNOTEN

Die technisch zul. Gesamtmasse sowie die zul. Achslasten dürfen nicht überschritten werden. Die Masse in fahrbereitem Zustand wurde gemäß VO (EU) 1230/2012, aber unter Berücksichtigung der Fahrbefüllung des Frischwassertanks, einer gefüllten Alugasflasche (15 kg) und einer Kabeltrommel (4 kg) ermittelt. Bei der Angabe von Preisen und techn. Daten bleiben evtl. Druckfehler und Irrtümer vorbehalten.

FUSSNOTEN TEILINTEGRIERT

- 1) Allgemeiner Hinweis zur zulässigen Personenzahl: Mit dem Einbau werkseitiger Chassis-Optionen, Sonderausstattungen und Paketen kann sich die zulässige Personenzahl reduzieren bzw. eine Auflastung erforderlich sein (Mehrgewichte siehe SA-Preisliste). Zulassung für mehr als 4 Personen nur in Verbindung mit Bestellung 5. Sitzplatz möglich.
- 2) Fassungsvermögen des Frischwassertanks im Sinne VO (EU) 1230/2012 unter Berücksichtigung der Fahrbegrenzung (Ventil am Frischwassertank): 20 Liter (Fahrbefüllung)
- 3) Bettenmaße bitte bei Ihrem Handelspartner erfragen, Änderungen vorbehalten
- 4) Maße Stauraumklappe/ Staufachklappe bitte bei Ihrem Handelspartner erfragen, Änderungen vorbehalten

FUSSNOTEN VANS

- 1) Allgemeiner Hinweis zur zulässigen Personenzahl: Mit dem Einbau werkseitiger Chassis-Optionen, Sonderausstattungen und Paketen kann sich die zulässige Personenzahl reduzieren bzw. eine Auflastung erforderlich sein (Mehrgewichte siehe SA-Preisliste).
- 2) Bei der Bestellung der Option "Bettenumbau im Bereich Sitzgruppe" beim V5900DB weisen wir Sie darauf hin, dass der Kleiderschrank im Wohnraum durch einen Seitensitz inkl. Dachschrank ersetzt wird.
- 3) Fassungsvermögen des Frischwassertanks im Sinne VO (EU) 1230/2012 unter Berücksichtigung der Fahrbegrenzung (Ventil am Frischwassertank): 20 Liter (Fahrbefüllung)
- 4) Bettenmaße bitte bei Ihrem Handelspartner erfragen, Änderungen vorbehalten
- 5) Maße Stauraumklappe/ Staufachklappe bitte bei Ihrem Handelspartner erfragen, Änderungen vorbehalten

FUSSNOTEN ALKOVEN

- 1) Allgemeiner Hinweis zur zulässigen Personenzahl: Mit dem Einbau werkseitiger Chassis-Optionen, Sonderausstattungen und Paketen kann sich die zulässige Personenzahl reduzieren bzw. eine Auflastung erforderlich sein (Mehrgewichte siehe SA-Preisliste). Zulassung für mehr als 4 Personen nur in Verbindung mit Sicherheitspaket.
- 2) Fassungsvermögen des Frischwassertanks im Sinne VO (EU) 1230/2012 unter Berücksichtigung der Fahrbegrenzung (Ventil am Frischwassertank): 20 Liter (Fahrbefüllung)
- 3) Bettenmaße bitte bei Ihrem Handelspartner erfragen, Änderungen vorbehalten
- 4) Maße Stauraumklappe/ Staufachklappe bitte bei Ihrem Handelspartner erfragen, Änderungen vorbehalten



TEILINTEGRIERT



T 7400 OBC



740 cm

T 7400 OB



740 cm

T 7400 SBC



740 cm

T 7400 SB



740 cm

T 7300 SB



735 cm

T 6900 OB



697 cm

T 6900 SB



696 cm

T 6900 DB



696 cm

T 5900 FB



595 cm

VAN




V 6600 SB



665 cm

V 5900 DB



595 cm

ALKOVEN



A 7300 DB



725 cm

A 6600 BB



670 cm



DANK AN:

Comune di Piombino
Comune di Rosignano
Comune di Volterra

Lago di Bulera
Toscana Film Commission



CREDITS |

CONCEPT | DESIGN | PHOTOGRAPHY |
Lorenzo Mennonna Studio

Technische Änderungen und Änderungen im Design der Fahrzeuge vorbehalten. Sämtliche Abbildungen des Etrusco-Katalogs können zum Teil Alternativdesigns oder Sonderausstattungen zeigen, für die Mehrkosten entstehen. Die Fotos können auch Einrichtungsgegenstände zeigen (z.B. Teller, Gläser usw.), welche nicht im Verkaufspreis enthalten sind und nicht von Etrusco vertrieben werden. Einige der Fahrzeugbilder in diesem Katalog sind von Prototypen und noch nicht von Fahrzeugen in der endgültigen Serienversion (Stand November 2020). Trotz sorgfältiger inhaltlicher Kontrolle kann dieser Katalog Druckfehler enthalten. Farbabweichungen sind aus drucktechnischen Gründen möglich. Ihr Händler informiert Sie gerne über alle Änderungen an den Produkten, die nach dem Druck der Kataloge vorgenommen wurden. Haben Sie noch spezielle Fragen? Alle Details können Sie gerne bei Ihrem Händler oder bei uns erfragen.

Etrusco
Tel +49 7561 9097-450 | info@etrusco.com

www.etrusco.de

D

D - 2020

ETRVSCO[®]
design in motion

www.etrusco.de

EINE MARKE DER ERWIN HYMER GROUP.